

Passo a Passo – Como solicitar um visto de estudos

1. Acesse a página inicial da VFS Global Portugal em: <https://www.vfsglobal.com/portugal/brazil/> e clique em -> Tipos de Visto -> Visto de Residência



2. Clique em “Taxas Consulares” para se informar sobre o valor das taxas e método de pagamento. O pagamento deve ser feito via depósito na boca do caixa, e o comprovante original enviado juntamente com a documentação.

VISTO DE RESIDÊNCIA

Visão geral	Taxas Consulares	Documentos Necessários	Especificações para Fotografias	Prazo de Processamento	Baixar Formulários
-------------	------------------	------------------------	---------------------------------	------------------------	--------------------

TAXAS CONSULARES

Emolumentos de Visto

Todas as taxas serão recolhidas no dia de sua entrevista com cartões de débito e crédito VISA, MASTERCARD ou ELO conforme informações abaixo:

Taxa de processamento calculada mensalmente com base na variação do euro e indexada pelo Banco Central do Brasil.

Cotações referentes ao dia 29/06/2020.

Visto de residência - R\$678,35 (taxa Consular R\$513,01 + taxa de transferência R\$15,27 + taxa de processamento R\$150,07) + serviços utilizados.

Nota: Não aceitamos dinheiro. Os pagamentos poderão ser realizados também mediante depósito bancário na conta abaixo:

Banco: Santander

Agência: 0729

Conta Corrente:13000778-0

Beneficiário: VFS BRASIL SERVIÇOS DE PREPARACAO DE DOCUMENTOS LTDA

IMPORTANTE

Em decorrência da pandemia, o retorno do passaporte deverá ser realizado **exclusivamente** via correio. O valor deverá ser pago juntamente com as taxas citadas acima. Para verificar o valor do envio para seu endereço acesse:

<https://www.vfsglobal.com/portugal/brazil/additional-services.html#5>







3. Clique em “Documentos necessários” para verificar o checklist de “Visto de Residência para investigação, estudo, intercâmbio de estudantes do ensino secundário, estágio e voluntariado”.

VISTO DE RESIDÊNCIA

Visão geral	Taxas Consulares	Documentos Necessários	Especificações para Fotografias	Prazo de Processamento	Baixar Formulários
-------------	------------------	------------------------	---------------------------------	------------------------	--------------------

DOCUMENTOS NECESSÁRIOS

Verifique abaixo listas para vistos de residência/longa duração:

-  Visto de Residência para exercício de atividade profissional subordinada
-  Visto de Residência para o exercício de atividade profissional independente ou para emigrantes empreendedores e Start up visas
-  Visto de Residência para atividade docente, altamente qualificada ou cultural e atividade altamente qualificada exercida por trabalhador subordinado
-  Visto de Residência para investigação, estudo, intercâmbio de estudantes do ensino secundário, estágio e voluntariado
-  Visto de Residência para efeitos de reagrupamento familiar
-  Visto de Residência para a fixação de residência de reformados, religiosos e pessoas que vivam de rendimentos

Listas atualizadas em 06/03/2020 por norma do Ministério dos Negócios Estrangeiros de Portugal

Verifique abaixo formulários/termos:

Formulário de pedido de visto (o formulário poderá ser preenchido diretamente no dia de sua entrevista com nosso serviço de auxílio para preenchimento de formulário)

Requerimento para consulta do registo criminal

Observações:

Traga seu checklist impresso em duas vias com seu cabeçalho devidamente preenchido.

Todos os documentos deverão ser apresentados na exata ordem das listas, previamente assinados, impressos em papel branco A4 apenas em frente, sem grampos, clips, post-its ou folhas de rosto e fora de qualquer tipo de pasta.

A ausência de qualquer um dos documentos apontados acarretará no não recebimento de seu processo e consequentemente, a perda do agendamento

IMPORTANTE:

Um dos itens mandatórios para o prosseguimento de seu processo é o **seguro médico internacional de viagem**. Caso ainda não o tenha, acesse **insubuy.com/visto** para conferir ótimas cotações.







4. Acesse o “Formulário de pedido de visto” e o “Requerimento para consulta do registro criminal português”

VISTO DE RESIDÊNCIA

Visão geral	Taxas Consulares	Documentos Necessários	Especificações para Fotografias	Prazo de Processamento	Baixar Formulários
-------------	------------------	------------------------	---------------------------------	------------------------	--------------------

DOCUMENTOS NECESSÁRIOS

Verifique abaixo listas para vistos de residência/longa duração:

-  Visto de Residência para exercício de atividade profissional subordinada
-  Visto de Residência para o exercício de atividade profissional independente ou para emigrantes empreendedores e Start up visas
-  Visto de Residência para atividade docente, altamente qualificada ou cultural e atividade altamente qualificada exercida por trabalhador subordinado
-  Visto de Residência para investigação, estudo, intercâmbio de estudantes do ensino secundário, estágio e voluntariado
-  Visto de Residência para efeitos de reagrupamento familiar
-  Visto de Residência para a fixação de residência de reformados, religiosos e pessoas que vivam de rendimentos

Listas atualizadas em 06/03/2020 por norma do Ministério dos Negócios Estrangeiros de Portugal

Verifique abaixo formulários/termos:

Formulário de pedido de visto (o formulário poderá ser preenchido diretamente no dia de sua entrevista com nosso serviço de auxílio para preenchimento de formulário)

Requerimento para consulta do registro criminal

Observações:

Traga seu checklist impresso em duas vias com seu cabeçalho devidamente preenchido.

Todos os documentos deverão ser apresentados na exata ordem das listas, previamente assinados, impressos em papel branco A4 apenas em frente, sem grampos, clips, post-its ou folhas de rosto e fora de qualquer tipo de pasta.

A ausência de qualquer um dos documentos apontados acarretará no não recebimento de seu processo e consequentemente, a perda do agendamento de sua entrevista.

Observações:

Envie seu checklist impresso em duas vias com seu cabeçalho devidamente preenchido.

Todos os documentos deverão ser enviados na exata ordem das listas, previamente assinados, impressos em papel branco A4 apenas em frente, sem grampos, clips, post-its ou folhas de rosto e fora de qualquer tipo de pasta.

A ausência de qualquer um dos documentos apontados acarretará no não processamento de seu pedido de visto .

A apresentação dos documentos não garante concessão de visto portanto, os postos Consulares reservam-se ao direito de solicitar outros documentos que não os listados através da VFS Global sempre que considerarem necessário.

5. Clique em “Especificações para fotografias” para verificar o padrão da foto que deverá ser enviada juntamente com seus documentos.



VISTO DE RESIDÊNCIA



ESPECIFICAÇÕES PARA FOTOGRAFIAS

As fotos poderão ser tiradas no padrão requerido diretamente no dia de sua entrevista com nosso serviço de fotografias, entretanto, caso prefira entregá-las impressas, siga as orientações abaixo:

- > Tamanho 3x4
- > Fundo branco
- > Boa resolução
- > Sem nenhuma obstrução que comprometa a visualização de seu rosto inteiro como chapéus/bonés, cabelos, brincos, etc.

Caso apresente fotos em desconformidade com as instruções acima apontadas, seu processo não será recebido.

6. Você pode verificar as informações referentes ao prazo de processamento na respectiva aba.

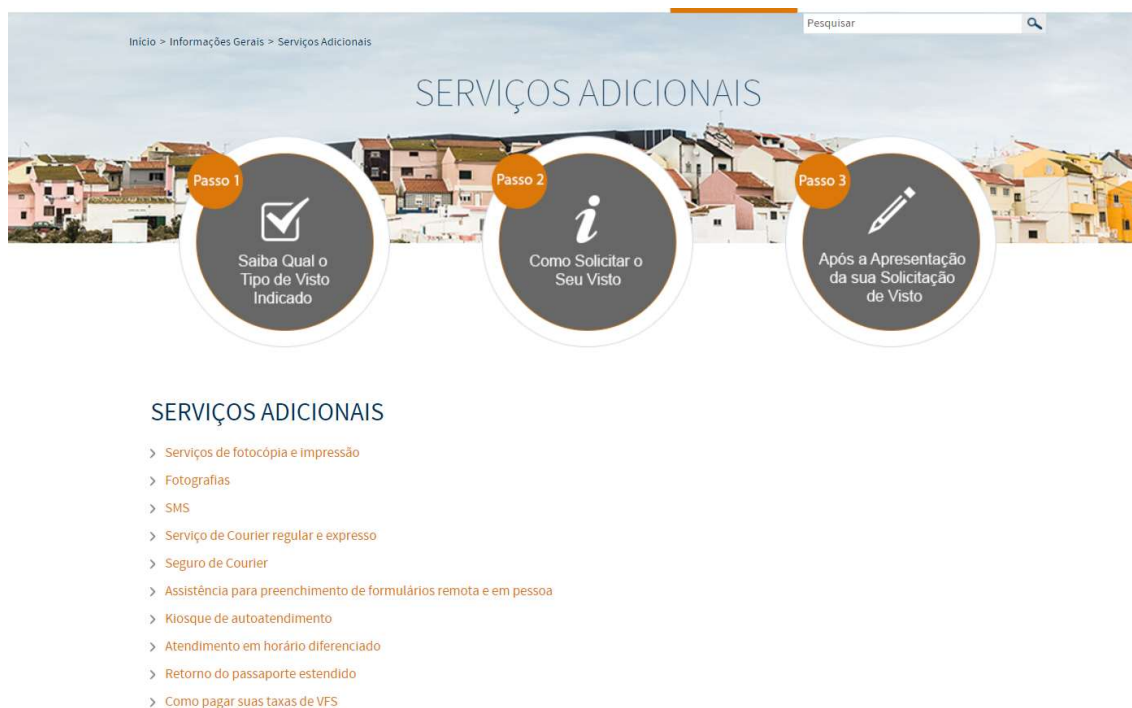


IMPORTANTE

Note que a VFS não realiza confirmação de recebimento de envelope, caso a documentação esteja completa, a mesma será processada e o solicitante receberá um e-mail automático contendo o número do processo em aproximadamente 7 dias úteis. Caso haja alguma pendência ou correção, você será contatado via e-mail dentro deste mesmo prazo.

7. Você encontrará serviços adicionais para maior conveniência em seu processo em:

<https://www.vfsglobal.com/portugal/brazil/additional-services.html>



Início > Informações Gerais > Serviços Adicionais

Pesquisar

SERVIÇOS ADICIONAIS

Passo 1
Saiba Qual o Tipo de Visto Indicado

Passo 2
Como Solicitar o Seu Visto

Passo 3
Após a Apresentação da sua Solicitação de Visto

SERVIÇOS ADICIONAIS

- > Serviços de fotocópia e impressão
- > Fotografias
- > SMS
- > Serviço de Courier regular e expresso
- > Seguro de Courier
- > Assistência para preenchimento de formulários remota e em pessoa
- > Kiosque de autoatendimento
- > Atendimento em horário diferenciado
- > Retorno do passaporte estendido
- > Como pagar suas taxas de VFS

- 8.** Certifique-se de seguir as orientações deste manual antes de enviar seus documentos. Uma vez estando na devida ordem, localize sua jurisdição com base em sua residência em:

<https://www.vfsglobal.com/portugal/Brazil/pdf/jurisdiction.pdf>

Envie os documentos para o respectivo centro de solicitação de vistos:

VFS GLOBAL Portugal São Paulo

Edifício Itamaraju

Rua Butantã 434, 5º andar – Pinheiros – São Paulo CEP 05424-000

Infoportugal.sp@vfshelpline.com

VFS GLOBAL Portugal Rio de Janeiro

Edifício Candido Mendes

Rua da Assembleia - número 10 - 35º andar Salas 3513, 3514, 3515

Centro, Rio de Janeiro - RJ

CEP: 20.011-901

infoportugal.rj@vfshelpline.com

VFS GLOBAL Portugal Salvador

Condomínio Salvador Prime

Av. Tancredo Neves – número 2227, sala 1007 – 10º andar

Caminho das Árvores

Salvador - BA

CEP: 41820-021

Infoportugal.ba@vfshelpline.com

VFS GLOBAL Portugal Brasília

Edifício Capital Financial Center

SIG Quadra 04, 1º andar, Sala 116, Bloco A

Brasília - DF

CEP: 70.610-440

Infoportugal.bsb@vfshelpline.com

VFS GLOBAL Portugal Nova Lima

Edifício Atlanta 2
Alameda Oscar Niemeyer – número 1033 – sala 627 – Vila da Serra
Nova Lima – Minas Gerais
CEP: 34006-065
infoportugal.mg@vfshelpline.com